

Après la 3^{ème} générale

Procédures et calendrier

2^e trimestre (vœux provisoires)

- **Février** : intentions d'orientation formulées par les familles
- **Mars** : conseil de classe et réponse aux intentions d'orientation

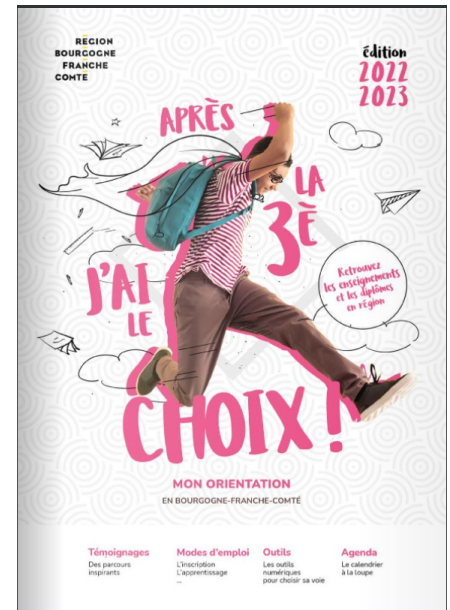
3^e trimestre (vœux définitifs)

- **Mai** : vœux définitifs d'orientation formulés par les familles
- **Juin** : conseil de classe et décision d'orientation du chef d'établissement
 - ➔ Si accord : validation et décision d'orientation définitive
 - ➔ Si désaccord : entretien famille/chef d'établissement et possibilité de saisine de la commission d'appel si le désaccord persiste
- **Fin juin** : décision d'affectation des élèves
- **Juillet** : inscription par les parents dans l'établissement où l'élève a obtenu satisfaction
- **Juillet** : commission d'ajustement pour les élèves non-affectés

Les orientations après la 3^{ème}

- La 2^{de} générale et technologique
- La 2^{de} professionnelle
- La 1^{re} année de CAP

Brochure « *après la 3^{ème} j'ai le choix* » sur le site emfor



Classe de seconde générale et technologique

ENSEIGNEMENTS OBLIGATOIRES : 26 h 30

ENSEIGNEMENTS COMMUNS 26h30	
Français	4 h
Histoire-géographie	3 h
Langues vivantes A et B	5h30
Mathématiques	4 h
Physique-chimie	3 h
Sciences de la vie et de la Terre (SVT)	1 h 30
EPS	2 h
Enseignement moral et civique	0 h 30
Sciences numériques et technologie	1h30
Sciences économiques et sociales	1h30

Accompagnement
personnalisé selon
les besoins

Accompagnement
au choix
d'orientation

Enseignements
optionnels

1 ou 2
Facultatifs

Pour réussir au lycée

- Apprendre à travailler régulièrement
- Apprendre à gérer sa liberté
- Travailler son projet d'orientation

Après la Seconde générale et technologique

```
graph TD; A[Après la Seconde générale et technologique] --> B[Voie générale]; A --> C[Voie technologique];
```

Voie générale

Tronc commun

+ choix de :

**3 enseignements
de spécialité en
1^{ère}**

**2 enseignements
de spécialité en
terminale**

Voie technologique

ST2S

STMG

STI2D

STL

STAV

STD2A *

=> STHR* et S2TMD*

***accès sélectif fin3^e**

Choisir le bac général

- enseignement théorique et abstrait
- réfléchir / analyser / synthétiser
- argumenter / rédiger
- travail personnel important
- faire le choix d'études longues

Choisir le bac technologique

vidéos sur oniseptv

- enseignement appliqué :

observation > expérimentation > application

- travail en groupe et en autonomie sur des projets
- travaux pratiques (TP) en laboratoire, en salle informatique, de technologie...
- faire le choix d'études courtes (bac + 2 /3 ans)

*En savoir plus
sur les 8 séries
de la voie
technologique*



Les 8 bacs technologiques

voir les vidéos sur oniseptv

- **ST2S** : Sc et Techno de la Santé et du Social
- **STL** : Sc et Techno de Laboratoire
- **STD2A** : Sc et Techno du Design et des Arts Appliqués
- **STI2D** : Sc et Techno de l'Industrie et du Développement Durable
- **STMG** : Sc et Techno du Management et de la Gestion
- **STHR** : Sc et Techno de l'Hôtellerie et de la Restauration
- **STAV** : Sc et Techno de l'Agronomie et du Vivant
- **S2TMD** : Sc et Techniques du Théâtre, de la Musique et de la Danse

Filières à recrutement particulier

Certaines filières nécessitent des démarches et/ou des dossiers particuliers à rendre pour début mai.

- **Techniques du théâtre, de la musique et de la danse:** contacter le conservatoire de Besançon en avril
- **Bac STD2A du lycée Pasteur de Besançon :** dossier afin d'accéder à l'option sélective création et culture design en seconde
- **Section internationale américaine** du lycée Follereau à Belfort : dossier à rendre début mai + tests d'aptitude (écrit et oral)

Sections bi nationales : recrutement particulier

Ces filières nécessitent des dossiers particuliers, à rendre pour début mai.

- **ABIBAC** : bac général franco-allemand. Condorcet à Belfort ou Nicolas Ledoux à Besançon. Entretien en français et allemand
- **ESABAC** : bac général franco-italien. Condorcet de Belfort. Entretien en français et italien
- **BACHIBAC** : bac général franco-espagnol. Germaine Tillion à Montbéliard. Entretien en français et espagnol

Site pour mûrir son projet



SECONDES/PREMIÈRES
2022/2023

5 étapes à la carte
pour construire
mon avenir au lycée



ÉTAPE 1



ÉTAPE 2



ÉTAPE 3



ÉTAPE 4



ÉTAPE 5

Je construis mon parcours au lycée

- ➔ Les enseignements au lycée
- ➔ Le calendrier de l'orientation
- ➔ Des conseils pour s'orienter
- ➔ **HORIZONS21**

➔ Les enseignements de spécialité près de chez vous



J'explore le monde économique et professionnel



Je découvre l'enseignement supérieur



Je précise mes choix



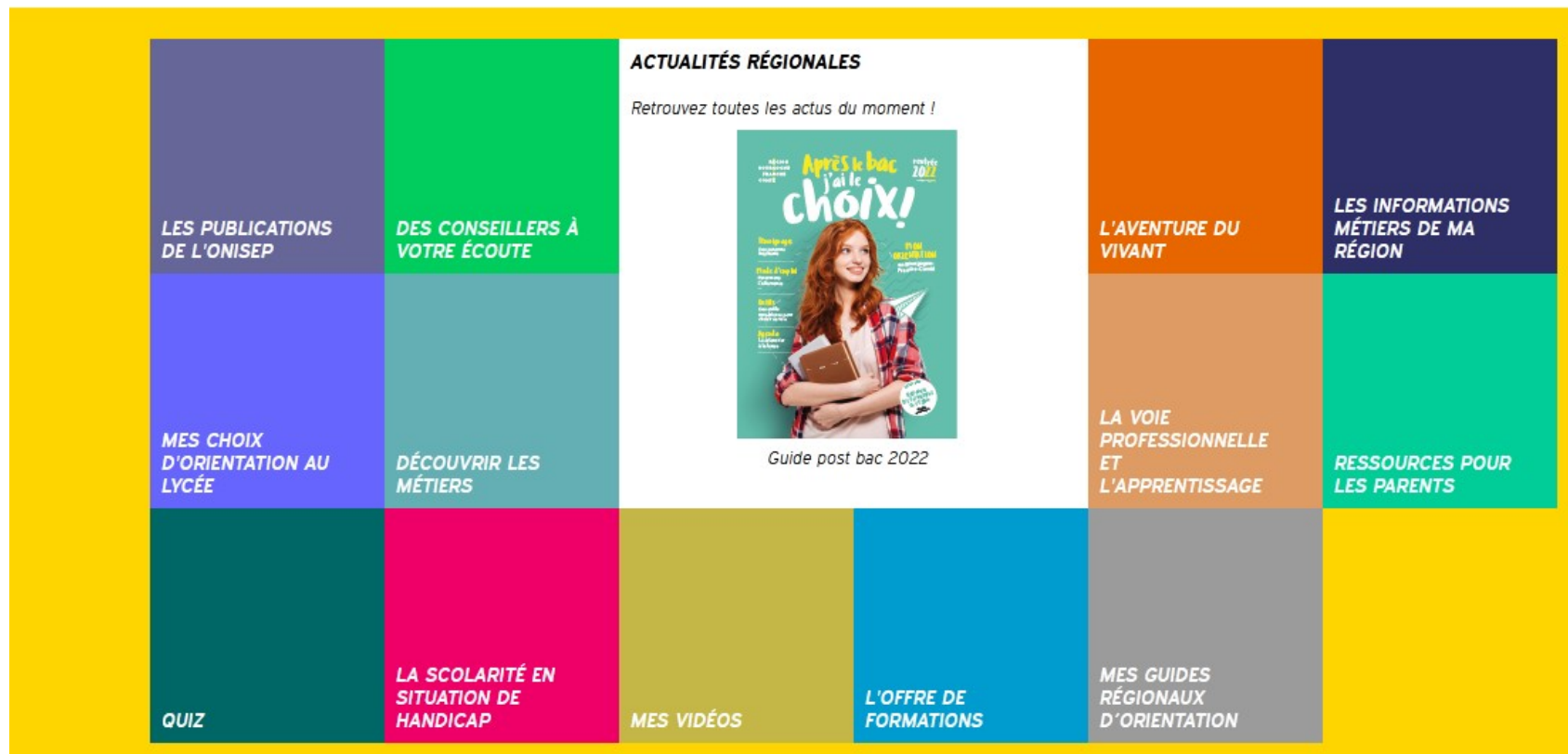
Je passe à l'action

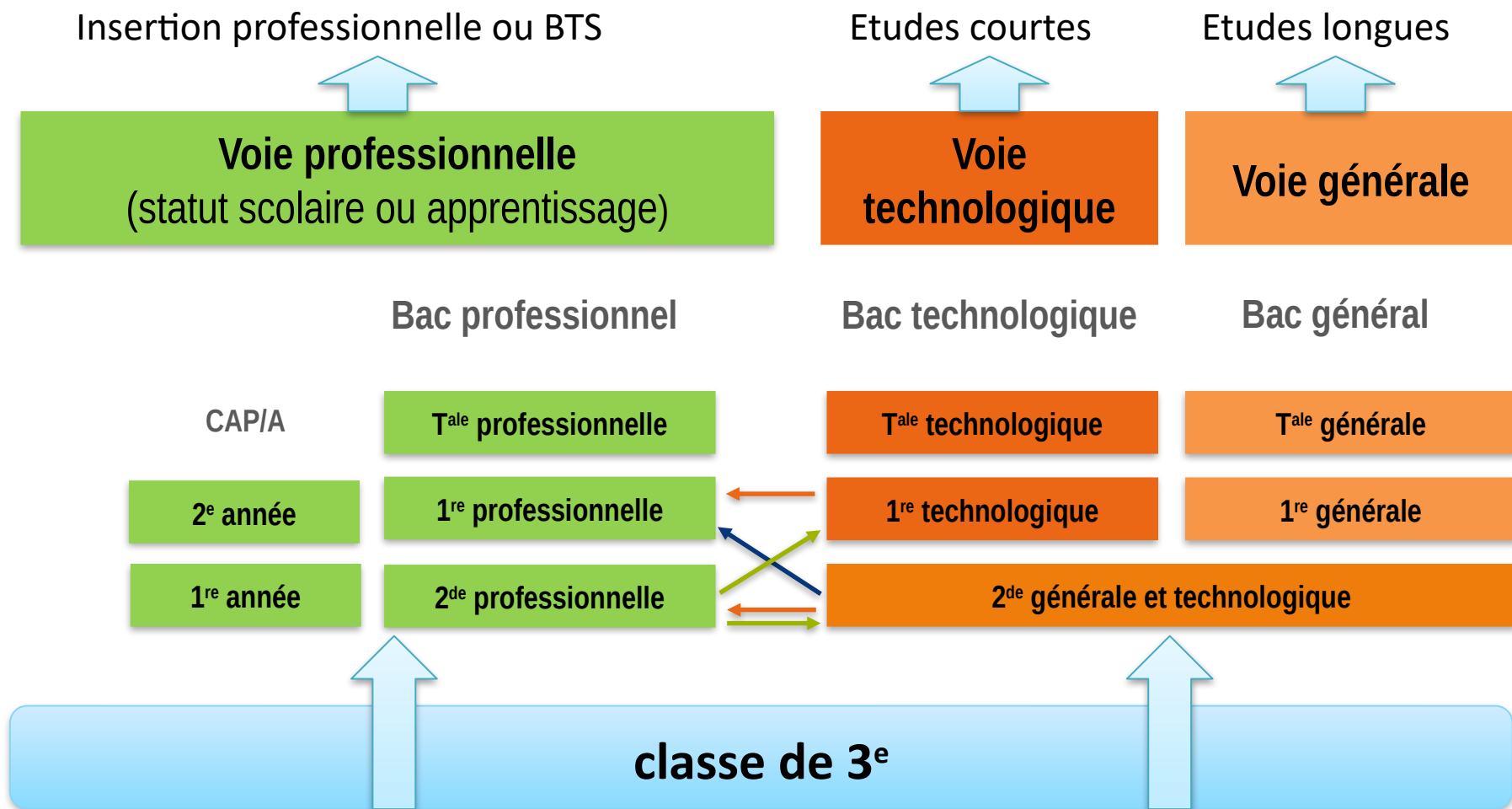


Pour mûrir son projet d'orientation



La galerie de l'orientation
toute l'information en ligne à votre disposition





Pour réussir au lycée professionnel

Dès la 3^{ème} :

- Construire son projet : immersion en LP, stage en entreprise possible sur vacances, portes ouvertes des LP
- Se projeter sur la spécialité de 1^{ère} pro

Au LP :

- S'investir dans toutes les matières
- Anticiper ses PFMP
- Travailler son projet post-bac

Le CAP

Un métier en 2 ans. Statut scolaire ou apprentissage

- Enseignements professionnels
- Enseignements généraux
- Accompagnement personnalisé et préparation à l'orientation
- Périodes de formation en milieu professionnel (12 à 14 semaines)
- Poursuite d'études possibles

Sauf exception, sous statut scolaire, priorité aux SEGPA et Ulis.

Les CAP à exigences particulières réservés aux élèves de 3^{ème} générale

- CAP art et techniques de la bijouterie-joaillerie
- CAP ébéniste
- CAP horlogerie
- CAP agent de sécurité
- CAP palefrenier soigneur
- CAP fleuriste
- CAP ferronnier d'art

Le bac pro

- **Durée** : 3 ans après la 3^e ou 2 ans après un CAP de spécialité adaptée
- **Lieu** : en lycée ou en CFA
- Accès **sélectif** sous statut scolaire
- Trouver un **patron** pour être apprenti

Regroupement en familles de métiers

- Certaines spécialités de bac pro qui présentent un socle de compétences professionnelles communes sont regroupées en famille de métiers
- En fin de 2de pro : l'élève choisit la spécialité qu'il travaillera en 1^{ère} et Terminale.

NB : il est important de choisir dès la seconde le LP proposant la spécialité envisagée en 1ère

Exemple d'une famille de métiers

- **La seconde pro métiers de l'hôtellerie et de la restauration** donne le choix en 1^{ère} à 2 spécialités de bac pro :
 - Commercialisation et services en restauration
 - Cuisine

Filières à recrutement particulier

Ces filières nécessitent des démarches et/ou dossiers particuliers à rendre le début mai

- CAP et bac pro du secteur sécurité -prévention : contacter le lycée pour un entretien
- CAP et bac pro du secteur hippique : prendre RDV dès le mois de mars auprès de l'établissement pour des tests (en avril et mai selon le lycée)
- CAP arts et techniques de la bijouterie-joaillerie : dossier + tests en mai selon le lycée

Se former par apprentissage : CAP ou bac pro

Démarches :

- Rechercher une entreprise d'accueil
- Signer un contrat avec l'employeur, qui vous inscrit en formation

Durée :

- Période d'essai (45j)
- En 2 ou 3 ans
- Cursus complet ou partiel

Lieu :

- Cours en CFA ou lycée, en alternance avec les périodes de travail en entreprise

Conditions :

- Avoir entre 15 et 30 ans. 5 semaines de congés payés

Rémunération :

- % du SMIC selon l'âge et l'année d'étude



MINISTÈRE
DE L'ÉDUCATION
NATIONALE ET
DE LA JEUNESSE

MINISTÈRE
DE L'ENSEIGNEMENT SUPÉRIEUR,
DE LA RECHERCHE
ET DE L'INNOVATION

NOUVELLE **VOIE PRO**

5 ÉTAPES POUR RÉUSSIR DANS LA VOIE PROFESSIONNELLE

onisep

**MON
ORIENTATION
EN LIGNE**



ÉTAPE 1



ÉTAPE 2



ÉTAPE 3



ÉTAPE 4



ÉTAPE 5

Je m'interroge



→ La voie pro se transforme

→ Quiz sur la voie pro



→ La voie pro, est-ce pour moi ?

→ Portraits de pros


→ Jeunes et professionnels

→ Je contacte un conseiller

Je découvre



Je choisis



Je vis ma voie pro



Je réussis



Pour en savoir plus

- Onisep.fr, oniseptv
- Cidj.com
- « Fiches/vidéos bac pro onisep » dans google
- Nouvelle-voie pro.fr
- Sites internet des établissements et portes ouvertes
- La galerie de l'orientation par Eclat > orientation
- EMFOR pour accéder à la brochure 3^{ème}

Vos interlocuteurs

- Principal du collège
- Professeurs principaux
- Psychologues de l'éducation nationale (PsyEN)/CIO
- Conseillère principale d'éducation (CPE)

Permanences des PSYEN-EDO

Au collège :

Mme REMOND vendredi matin

Rendez-vous à prendre auprès de la CPE

Au CIO de Lure : sur RDV au : 03.84.30.11.30

Mme REMOND le mardi matin

Le CIO est ouvert du lundi au vendredi de 8h30 à 12h et de 13h30 à 17h (fermé le lundi matin).

➤ **Le CIO est ouvert pendant les vacances**

Merci de votre attention